

Intramed versie 9.33

RELEASE INFORMATIE



Versie 9.33: Samenvatting nieuw, verbeterd en opgelost

Een nieuwe versie van Intramed: nieuwe mogelijkheden, verbeteringen en oplossingen. In deze nieuwe versie staan de vertrouwelijkheid van gezondheidsgegevens, verbeteringen bij declareren, het patiëntportaal en quick wins (veel gevraagde oplossingen) centraal:

- Intramed geeft aan, dat je met persoonlijke gezondheidsinformatie werkt tijdens het inloggen en in rapporten. Meer...
- Notities kunnen in de agenda ook een achtergrondkleur krijgen. Meer...
- Declareren over de jaargrens heen. Meer...
- Als voorbereiding op de overgang naar 'Generieke declaratie standaard 801' (GDS801) zijn in Intramed al aanpassingen doorgevoerd. Meer...
- Inplannen van een patiënt vanuit de ZorgDomein ging via veel stappen en is nu efficiënter! Meer...



Vanaf dit jaar presenteren we de nieuwe mogelijkheden niet alleen via de releasenotes, maar ook via een webinar. Je hebt daarmee de mogelijkheid om de nieuwe functies in werking te zien en direct vragen te stellen. Via deze link kun je je inschrijven voor het webinar. Kun je er niet live bij zijn? Schrijf je toch in, want na afloop krijg je dan automatisch de herhaling toegestuurd.

Naast de nieuwe mogelijkheden zijn er verbeteringen van bestaande functies én is de performance op sommige punten weer verbeterd. In de volgende lijst lees je er alles over.



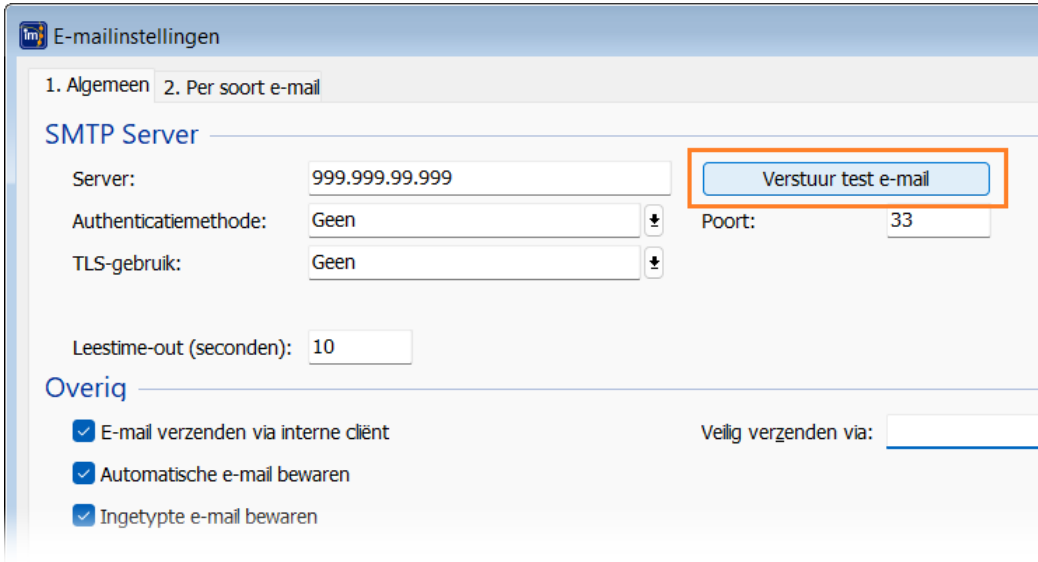
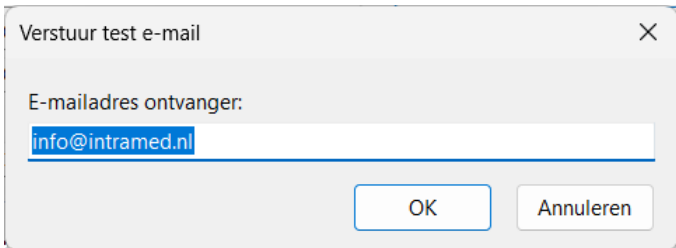
Wij raden aan om voorafgaand aan het updaten een veiligheidskopie te maken. Zelfs in het zeer speciale geval dat er iets bij de conversie fout gaat, kunnen de actuele gegevens dan weer worden teruggezet.

Intramed Online gebruikers hoeven geen extra veiligheidskopie te maken. Hun gegevens worden al drie keer per dag geback-up't.



Heb je nog archieven in Intramed, open dan na elke update die archieven zodat deze ook worden geconverteerd (via menu [Systeem], [Archief], [Bekijk archief...]).

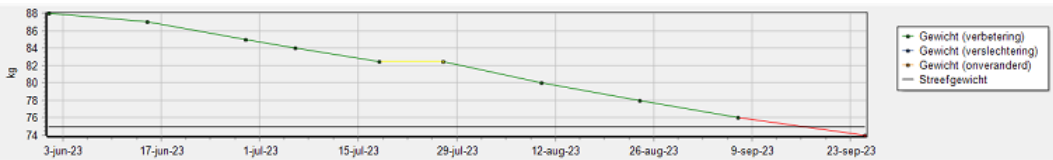
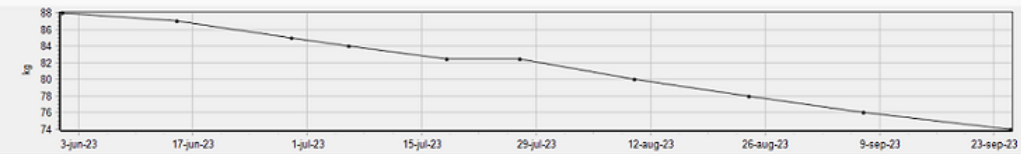
Kleinere uitbreidingen en verbeteringen Intramed


Intramed functie	Omschrijving uitbreiding / verbetering
Declareren	Na het declareren werden in sommige gevallen in het scherm 'Niet gedeclareerde zaken' niet alle overgeslagen zaken gemeld. Dit is opgelost.
E-mail instellingen	Een verkeerde SMTP-instelling kan ervoor zorgen dat er zaken fout gaan omdat mails niet aankomen. Dit wil je het liefst controleren bij het invoeren van de SMTP-gegevens in plaats van dat je er achteraf achter komt.

Intramed functie	Omschrijving uitbreiding / verbetering
	<p>Daarom is op het scherm 'E-mailinstellingen' een knop 'Verstuur test e-mail' toegevoegd:</p>  <p>Klik erop en je wordt gevraagd naar welk e-mailadres de e-mail moet worden verzonden. Standaard wordt daar het e-mailadres van de ingelogde gebruiker voorgesteld en anders het e-mailadres van de praktijk. Je kunt ook zelf een e-mailadres invullen:</p>  <p>De ontvanger krijgt als alles goed is een e-mail met het onderwerp 'E-mail testbericht' en als inhoud 'Dit is een e-mail testbericht'.</p>
Export NIVEL	<p>Als een export NIVEL niet goed ging, kon als het 'Automatisch' werd verstuurd, de fout niet worden achterhaald. Om dit te voorkomen, is de optie 'Automatisch' verborgen; je hoeft dus ook niet meer te kiezen. De begeleidende tekst is ook aangepast.</p>
Export Zorgtopics	<ul style="list-style-type: none"> - In de Lage rugpijn export wordt nu ook meetinstrument 'Patiënt Specifieke Klachten (PSK10 LRP Lage rug)' meegenomen. - Meetinstrument 261 'Short KOOS' komt nu ook mee bij Artrose knie export.

Intramed functie	Omschrijving uitbreiding / verbetering
	<ul style="list-style-type: none"> - In de Export Zorgtopics is er, net zoals in de oude situatie, maar één vinkje in de Zorgtopics wizard voor Artrose. Maar afhankelijk van het eigenrichtlijn id behandelplan en/of diagnosecode, wordt er een bestand voor heup artrose ('ZT_HeupArtroseJJJMMDD.csv') aangemaakt OF een bestand voor knie artrose ('ZT_KnieArtroseJJJMMDD.csv') aangemaakt. Er is ook een nieuw meetinstrument 'NPRS Rust en Belasting' toegevoegd, met itemscores '1 NPRS bij rust' en '2 "NPRS bij belasting'. - Voortaan wordt, als er geen toestemming voor wordt gegeven of niets daarover wordt ingevuld, de behandel episode in zijn geheel niet geëxporteerd; ook niet pseudo geanonimiseerd. Wel zijn er 3 kolommen aan de export toegevoegd waarin het aantal patiënten wordt geteld: 'Aantal toestemming Ja', 'Aantal toestemming Nee' en 'Aantal niet ingevuld'. Speciaal voor richtlijnontwikkelaars: deze waardes worden bepaald aan de hand van de waarde die uit (de expressie van) het zorgtopics exportveld 'toestemming' van de richtlijn komt. Waarde '1' betekent toestemming, '2' betekent niet gevraagd en alle andere waardes betekenen geweigerd. - De kolom 'Toestemming' is uit de export weggehaald; er moet immers altijd toestemming zijn om gegevens op te nemen in de export. - Als er een te exporteren hoofdscore niet was ingevuld, werd er een waarde 0 geëxporteerd; ongeacht of dit juist is. Bijvoorbeeld bij een NRS pijn, waarin de gebruiker de waarde niet invult, dan lijkt het net alsof de patiënt helemaal geen pijn heeft. Dit is aangepast: als de hoofdscore waarde niet is ingevuld, is in de export deze waarde leeg in plaats van de waarde 0. - In de Zorgtopics Lage rug (LRP) export worden alle behandel episodes met de diagnosecodes 33xx t/m 39xx nu geëxporteerd. Diagnosecodes met 008001, 008002, 008003 niet meer.
Groepsrechten	Onder gebruikersgroepen op tabblad '2 Acties' kan je acties toestaan die de gebruikersgroepen mogen uitvoeren. Dat ging niet meer bij de hogere niveaus, maar dit is opgelost.
MSZ (Medisch specialistische zorg)	<ul style="list-style-type: none"> - Bij MSZ (Medisch specialistische zorg) werd onterecht bij een verrichte activiteit de locatie opgeslagen. Dit leidde in de Intramed online omgeving tot een fout als de verrichte activiteit werd gewijzigd en is opgelost.

Intramed functie	Omschrijving uitbreiding / verbetering
	<ul style="list-style-type: none"> - De gegevens die je in 2024 nodig hebt om gebruik te maken van de MSZ-module zijn in deze versie van Intramed opgenomen. Deze bestanden worden uitgepakt tijdens de conversie naar Intramed 9.33 als er een MSZ codelijst aanwezig is in jouw administratie.
Omschrijving niet nagekomen afspraak op nota's	Op het soort nota's 'per declaratieregel' werd, als het een niet nagekomen afspraak betreft, de omschrijving 'niet nagekomen afspraak' niet weergegeven. Dit is opgelost.
Patiëntportaal	<p>We werken door aan het patiëntportaal om een optimaal gebruikersgemak voor patiënt én praktijk te realiseren:</p> <ul style="list-style-type: none"> - Voortaan kan een patiënt bij het maken van een afspraak voor een nieuwe klacht meteen een tijdstip kiezen. Voor de patiënt is dit fijner omdat die dan meteen weet, wanneer die de afspraak heeft. En voor de praktijk scheelt het een stukje administratieve last. Er is ook een nieuw e-mailontwerp voor bevestiging van de eerste afspraak nieuwe klacht beschikbaar.  <i>Dit is in het portaal alleen mogelijk als in Intramed in de systeemgegevens tabblad '10. Externe toegang' bij beschikbare diensten de opties 'Nieuwe klacht melden' en 'Eerste afspraak toevoegen' zijn aangevinkt.</i> - De knop 'Bel mij terug' is ook beschikbaar bij het melden van een nieuwe klacht bij de stappen 'Locaties' en 'Datum/tijd'.  <i>Dit is in het portaal alleen mogelijk als in Intramed in de systeemgegevens tabblad '10. Externe toegang' de optie 'Toon 'Bel-mij-terug' is aangevinkt.</i> - Als een patiënt in het buitenland in het patiëntportaal een afspraak inplant, ziet hij de Nederlandse tijd in plaats van de lokale tijd.
Retourinformatie ophalen als je daarvoor meerdere onlinediensten hebt.	<p>Als je meerdere onlinediensten voor declareren naar hetzelfde eindpunt (bijvoorbeeld Vecozo) in de administratie hebt ingesteld, werd er voor dezelfde declaratie ook meerdere malen retourinformatie opgehaald. Dat is natuurlijk niet nodig.</p> <p>Dit is opgelost; alleen via de onlinedienst die bij de verzekeraar van het contract staat ingesteld wordt voortaan retourinformatie opgehaald.</p>

Intramed functie	Omschrijving uitbreiding / verbetering
<p>Quick wins: Diëtetiek: kleur grafiek tabblad 5 behandelingsperiode</p>	<p>Als diëtist wil je dat de grafiek 'gewicht' op tabblad '5. Gewicht' binnen een behandelingsperiode soms geen kleur krijgt. Dit is aangepast:</p> <p>Staat er een streefgewicht ingesteld op tabblad 1, dan blijft de huidige werking hetzelfde.</p>  <p>Maar staat er geen streefgewicht ingesteld, is de lijn zwart en wordt de legenda verborgen:</p> 

 De gegevens worden automatisch geconverteerd naar de nieuwe versie.

Uitbreidingen en verbeteringen Intramed Insight

Ook Intramed Insight is weer verder ontwikkeld!

Lees er alles over in de releasenotes die te vinden zijn in Intramed Expert:

<https://www.intramedexpert.nl/nieuw/>

Linksboven zie je de rubriek 'Nieuwe releases'; klik op 'Intramed insight'.