

# Intramed versie 9.35


---

## RELEASE INFORMATIE



Een nieuwe versie van Intramed: nieuwe mogelijkheden, verbeteringen en oplossingen. In deze nieuwe versie staan de declaratiestandaards GDS801 en D-Pay en diverse zaken rond declareren en de jaarovergang centraal: .

- We bieden je de optie aan om digitaal een betaallink en/of QR-code op te nemen in de nota's, zodat een patiënt gemakkelijk direct online kan betalen via bijvoorbeeld IDEAL. Meer...
- Alhoewel de oorspronkelijk ingangsdatum van 01-04-2024 is uitgesteld naar 01-07-2024, is aan de voorbereiding van de overgang naar declaratiestandaard GDS801 verder gewerkt. Meer...
- Jeugdhulp therapeuten zijn verplicht om jaarlijks een overzicht te sturen volgens een bepaald format aan de gemeente waarin het onderhanden werk staat. In Intramed is nu een rapport beschikbaar. Meer...

 *Vanaf dit jaar presenteren we de nieuwe mogelijkheden niet alleen via de releasenotes, maar ook via een webinar. Je hebt daarmee de mogelijkheid om de nieuwe functies in werking te zien en direct vragen te stellen. Via deze link kun je je inschrijven voor het webinar. Kun je er niet live bij zijn? Schrijf je toch in, want na afloop krijg je dan automatisch de herhaling toegestuurd.*

Naast de nieuwe mogelijkheden zijn er verbeteringen van bestaande functies én is de performance op sommige punten weer verbeterd. In de volgende lijst lees je er alles over.

 *Wij raden aan om voorafgaand aan het updaten een veiligheidskopie te maken. Zelfs in het zeer speciale geval dat er iets bij de conversie fout gaat, kunnen de actuele gegevens dan weer worden teruggezet.*




*Intramed Online gebruikers hoeven geen extra veiligheidskopie te maken. Hun gegevens worden al drie keer per dag geback-up't.*

*Heb je nog archieven in Intramed, open dan na elke update die archieven zodat deze ook worden geconverteerd (via menu [Systeem], [Archief], [Bekijk archief...]).*

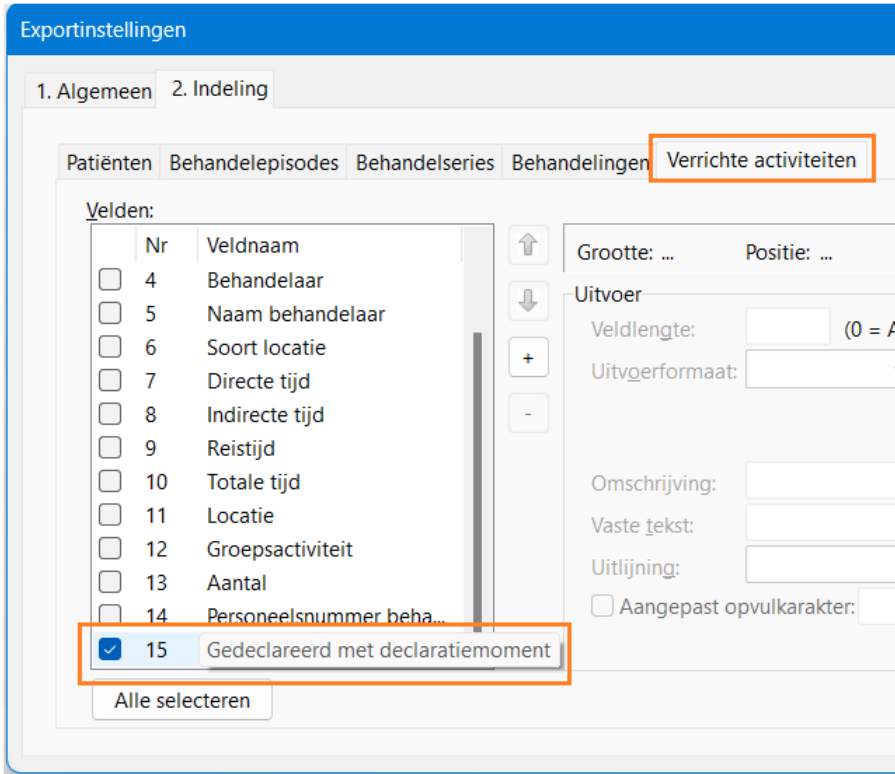

### Kleinere uitbreidingen en verbeteringen Intramed

Intramed functie	Omschrijving uitbreiding / verbetering
Behandelserie	Behandelingen tot en met 'Max aantal vergoed'/'Max bedrag vergoed' gaan naar de verzekeraar en daarboven naar de patiënt. De vergoedingstekst in de behandelserie is daar nog op verduidelijkt: bij 'Vergoeding' op tabblad 1 staat voortaan alleen hoeveel behandelingen / tot welk bedrag er nog door de verzekeraar wordt vergoed.

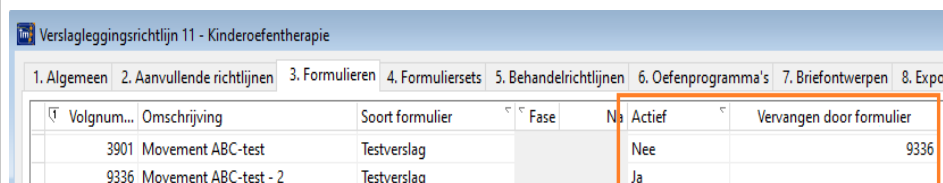

Intramed functie	Omschrijving uitbreiding / verbetering																											
COV	Als er geen BSN nummer ingevuld was (bijvoorbeeld omdat de patiënt een asielzoeker is en dus geen BSN nummer heeft) dan werd na de COV controle '00000000' ingevuld in het veld BSN. Maar dat ging dan later fout omdat het geen geldig BSN is. Voortaan blijft in zo'n geval het BSN leeg.																											
Datums wijzigen bij verplaatsen afspraak tot vóór begindatum behandelserie	<p>Als je een afspraak naar vóór de begindatum van de behandelserie wilde verplaatsen, kreeg je een foutmelding en moest je eerst handmatig een nieuwe behandelserie aanmaken. Dit is opgelost: je krijgt in zo'n situatie een scherm te zien, waarin je verschillende datums kan laten wijzigen:</p> <div><div><div>Datums wijzigen</div><div><div><div>?</div><div>Deze datum (04-12-2023) ligt voor de begindatum van de behandelserie.</div></div><div><div>De begindatum, aanmelddatum en verwijdsdatum van de behandelserie en behandelserie zullen waar nodig gelijk worden gemaakt aan deze datum.</div></div></div><div><div>Datums wijzigen</div><div>Annuleren</div></div></div></div> <p>Dit geldt bij knippen en plakken van de afspraak, maar ook bij datum veranderen via de afspraak zelf of via de behandelserie, tabblad '2. Behandelseries'.</p>																											
Declaraties per jaar gesplitst	<p>In het scherm''' Opbouwen verzamelstaten' en het scherm 'Opbouwen nota's' kun je een 'Begindatum' invullen. Tijdens declareren worden alleen behandelingen, declaratiemomenten en verkopen meegenomen, die op de begindatum, op de einddatum óf tussen de begin- en einddatum vallen.Maar als boekhouder wil je zien, dat in declaraties alle behandelingen/declaratiemomenten van het zelfde jaar zijn. Daarom worden nu de declaraties gesplitst per jaar.Bijvoorbeeld in de volgende afbeelding, waar je ziet, dat na 1 keer declareren er 2 declaraties zijn aangemaakt voor verkopen aan dezelfde patiënt.</p> <div><div><div>Te declareren behandelseries, verkopen en abonnementen</div><div><div>Verkopen:</div><table><tr><th>Nr</th><th>Soort af...</th><th>Afnemer</th><th>Naam afnemer</th><th>Arti...</th><th>Datum</th><th>Aa...</th><th>Bedrag</th><th>Inca...</th></tr><tr><td>1</td><td>Patient</td><td>493</td><td>U.M. Molenaar</td><td></td><td>7 05-12-2022</td><td>1</td><td>7,20</td><td>Nee</td></tr><tr><td>2</td><td>Patient</td><td>493</td><td>U.M. Molenaar</td><td></td><td>6 05-12-2023</td><td>1</td><td>24,14</td><td>Nee</td></tr></table></div></div></div>	Nr	Soort af...	Afnemer	Naam afnemer	Arti...	Datum	Aa...	Bedrag	Inca...	1	Patient	493	U.M. Molenaar		7 05-12-2022	1	7,20	Nee	2	Patient	493	U.M. Molenaar		6 05-12-2023	1	24,14	Nee
Nr	Soort af...	Afnemer	Naam afnemer	Arti...	Datum	Aa...	Bedrag	Inca...																				
1	Patient	493	U.M. Molenaar		7 05-12-2022	1	7,20	Nee																				
2	Patient	493	U.M. Molenaar		6 05-12-2023	1	24,14	Nee																				

Intramed functie	Omschrijving uitbreiding / verbetering																				
	<div></div> <p><i>In het scherm 'Declaraties' kun je de kolom 'B etreft jaar' toevoegen waarmee je snel kan zien, over welk jaar een declaratie is gemaakt. Je ziet het scherm 'Declaraties' via menu [Financieel], [Declaraties], [Inzien declaraties].</i></p>																				
Export Behandelepisodes	<div><div><div>-</div><div><p>In de export 'Behandelepisodes' wordt nu bij behandelepisodes per meetinstrument een exportregel geschreven; ook als het meetinstrument niet is afgenomen. Zo kun je voortaan zien, in welke behandelepisodes meetinstrumenten zijn toegevoegd én wel of niet zijn afgenomen. Het is immers voor de kwaliteit van de zorg belangrijk dat er meetinstrumenten worden gebruikt.</p><div></div><p><i>Een export 'Behandelepisodes' maak je via menu [Rapporten], [Exports], [Exporteer behandelepisodes].</i></p></div></div><div><div>-</div><div><p>Voor de kwaliteit van de zorg is het belangrijk, dat de verslaglegging volledig is. Bij een kwaliteitscontrole wil je daarom bijvoorbeeld weten, welke verplichte velden wel/niet zijn ingevuld.</p><p>Het was al mogelijk om vanuit Intramed alle formulervelden te exporteren, maar alleen de ingevulde velden werden dan geëxporteerd. Dit doe je via menu [Rapporten], [Exports], [Export behandelepsides].</p><p>Voortaan worden ook gegevens van niet-ingevulde velden geëxporteerd. In bijvoorbeeld Excel kan dan de kolom 'Waarde' gefilterd worden op lege cellen.</p><div></div><p><i>Je ziet alleen de velden, waarbij in de formulervelddefinitie voor zichtbaarheid "Altijd" of "In verslaglegging" is ingesteld door de richtlijnontwikkelaar.</i></p><div><table><tr><th>a. Instellingen</th><th>b. Velden</th><th>c. Antwoordverwerking</th><th>d. Schermvoorbeeld</th></tr><tr><td>Vel...</td><td>Tekst</td><td>Bron</td><td>Gegevenstype</td></tr><tr><td>10 Algemeen</td><td>Vaste tekst</td><td></td><td>Zichtbaar</td></tr><tr><td>15 Geboortedatum</td><td>Databaseveld</td><td>Datum</td><td>Altijd</td></tr><tr><td>20 Begindatum behandelepis...</td><td>Databaseveld</td><td>Datum</td><td>Nooit</td></tr></table></div></div></div></div> <div><div>-</div><div><p>In de meetinstrumenten export zijn voortaan de scorevelden leeg, als een formulier niet de status 'Ingevuld' heeft. Bijvoorbeeld als er 1x een meetinstrument is toegevoegd maar dit</p></div></div>	a. Instellingen	b. Velden	c. Antwoordverwerking	d. Schermvoorbeeld	Vel...	Tekst	Bron	Gegevenstype	10 Algemeen	Vaste tekst		Zichtbaar	15 Geboortedatum	Databaseveld	Datum	Altijd	20 Begindatum behandelepis...	Databaseveld	Datum	Nooit
a. Instellingen	b. Velden	c. Antwoordverwerking	d. Schermvoorbeeld																		
Vel...	Tekst	Bron	Gegevenstype																		
10 Algemeen	Vaste tekst		Zichtbaar																		
15 Geboortedatum	Databaseveld	Datum	Altijd																		
20 Begindatum behandelepis...	Databaseveld	Datum	Nooit																		

Intramed functie	Omschrijving uitbreiding / verbetering																																																															
	<p>is niet ingevuld: de code staat er, maar de eerste en laatste score is leeg:</p> <table><tr><th>Behandel</th><th>Code</th><th>Eerste me</th><th>Score eers</th><th>Laatste m</th><th>Score laat</th><th>Delta score</th></tr><tr><td>1</td><td>NPRS</td><td></td><td></td><td></td><td></td><td></td></tr><tr><td>1</td><td>1-RM</td><td></td><td></td><td></td><td></td><td></td></tr></table> <p>Of als er 2x hetzelfde meetinstrument is toegevoegd, maar alleen het eerste formulier is ingevuld: de eerste score is ingevuld, de laatste score en Deltascore zijn leeg:</p> <table><tr><th>Behandel</th><th>Code</th><th>Eerste me</th><th>Score eers</th><th>Laatste m</th><th>Score laat</th><th>Delta score</th></tr><tr><td>1</td><td>NPRS</td><td>0</td><td>1</td><td></td><td></td><td></td></tr><tr><td>1</td><td>1-RM</td><td>0</td><td>1</td><td></td><td></td><td></td></tr></table> <p>En dan als er 2x hetzelfde meetinstrument is toegevoegd en beide formulieren zijn ingevuld: de eerste, laatste en Deltascore zijn ingevuld:</p> <table><tr><th>Behandel</th><th>Code</th><th>Eerste me</th><th>Score eers</th><th>Laatste m</th><th>Score laat</th><th>Delta score</th></tr><tr><td>1</td><td>NPRS</td><td>0</td><td>1</td><td>1,1</td><td>2</td><td>1</td></tr><tr><td>1</td><td>1-RM</td><td>0</td><td>1</td><td>1,1</td><td>9,93</td><td>8,93</td></tr></table>	Behandel	Code	Eerste me	Score eers	Laatste m	Score laat	Delta score	1	NPRS						1	1-RM						Behandel	Code	Eerste me	Score eers	Laatste m	Score laat	Delta score	1	NPRS	0	1				1	1-RM	0	1				Behandel	Code	Eerste me	Score eers	Laatste m	Score laat	Delta score	1	NPRS	0	1	1,1	2	1	1	1-RM	0	1	1,1	9,93	8,93
Behandel	Code	Eerste me	Score eers	Laatste m	Score laat	Delta score																																																										
1	NPRS																																																															
1	1-RM																																																															
Behandel	Code	Eerste me	Score eers	Laatste m	Score laat	Delta score																																																										
1	NPRS	0	1																																																													
1	1-RM	0	1																																																													
Behandel	Code	Eerste me	Score eers	Laatste m	Score laat	Delta score																																																										
1	NPRS	0	1	1,1	2	1																																																										
1	1-RM	0	1	1,1	9,93	8,93																																																										
Jeugdhulp: zien welke activiteiten wel/niet zijn gedeclareerd	Gemeenten willen verplicht halfjaarlijks een overzicht hebben, welke activiteiten er wel/niet gedeclareerd zijn geweest. Hiervoor is het exportontwerp 'Productieverantwoording Jeugdhulp' aangepast. In menu [Systeem], [ Ontwerpen], [Exports] kan bij exportontwerp 'Productieverantwoording Jeugdhulp' in de exportinstellingen op tabblad 'Verrichte activiteiten' ook het veld 'Gedeclareerd met declaratiemoment' worden aangevinkt:																																																															


Intramed functie	Omschrijving uitbreiding / verbetering
	<div data-bbox="496 277 1396 1048">  </div> <div data-bbox="496 1093 533 1128">  </div> <div data-bbox="496 1142 1018 1178"> <p>Standaard staat het veld niet aangevinkt.</p> </div>
<p>KNGF 10.0 implementatie t.b.v. LDF/LDK/LDO</p>	<p>KNGF, SKF en Nivel hebben samen een nieuwe set gezamenlijke aanleverspecificaties opgesteld: versie 10.0. De nieuw specificaties gelden voor de LDF, LDK, LDO, NZR Oefentherapie en NZR Fysiotherapie. Intramed wordt hier al op ingericht:</p> <ul style="list-style-type: none"> <li>- de Nivel/LDF export is aangepast volgens de nieuwe specificaties;</li> <li>- tijdens de conversie naar Intramed 9.35 worden de onlinediensten van LDF geconverteerd naar de nieuwe url;</li> <li>- verschillende meetinstrumenten zijn aangepast en toegevoegd. Bij de Nivel/LDF export zijn de nieuwe velden met meerdere antwoorden vastgelegd, zodat deze straks correct geëxporteerd worden. Tijdens de conversie worden de nieuwe meetinstrumenten en velden geïmporteerd;</li> <li>- verslagleggingsrichtlijnen, die in de nieuwe Intramed versie 9.35 worden gebouwd, kunnen niet in eerdere versies worden geïmporteerd.</li> </ul>

Intramed functie	Omschrijving uitbreiding / verbetering
Nieuwjaarszaken	<p>Bij de overgang naar een nieuw jaar hoort ook de actualisatie van diverse tarieven en gegevenstabellen:</p> <ul style="list-style-type: none"> <li>- de verzekeraar met UZOVI 3336 is hernoemd van 'Ditso zorgverzekeraar' naar 'Ik kies zelf van a.s.r.'. Ook de link naar de website is aangepast;</li> <li>- de verrichtingcodes van een ZPM-codelijst worden geüpdatet met de NZa tarieven van 2024.</li> </ul>
No show in declaraties via Infomedics/Dpay	<p>In declaraties via Infomedics/Dpay wordt nu ook vermeld of het om een no-show gaat. Dan is duidelijk dat het om een niet nagekomen afspraak gaat met mogelijk een ander tarief.</p> <p>In de vrije tekst in de commentaarregel bij een prestatie staat dan 'Niet nagekomen afspraak: Behandeling dd. &lt;afpraakdatum&gt;'. Bij een normale afspraak staat daar de omschrijving bij de behandelcode.</p>
Patiëntportaal	<p>Weer enkele verbeteringen:</p> <ul style="list-style-type: none"> <li>- Als de enige beschikbare tijd op een dag samenvalt met de eindtijd van het agendarooster, werd die dag niet getoond als keuze. Dit is aangepast: beschikbare tijd aan einde van de dag wordt getoond als dit de enige beschikbare tijd is.</li> <li>- Tussen de stappen bij de inschrijving, het registreren van een nieuwe klacht en het afronden van een vragenlijst wordt weer automatisch naar boven gescrold.</li> <li>- De 'Bel mij terug' knop is weer beschikbaar in de inschrijving bij de stappen 'Kies locaties' en 'Datum/tijd' tenzij het vinkje daarvoor uit staat in de systeemgegevens.</li> <li>- Wanneer je nu op basis van vookeurdagen/-tijden inschrijft of een nieuwe klacht registreert, is de melding daarna aangepast naar: 'Uw inschrijving is succesvol ontvangen. Wij nemen zo spoedig mogelijk contact met u op.' Gebruikt een patiënt de 'Bel mij terug knop' bij het registreren van een klacht, dan ziet hij ook deze melding.</li> <li>- De periode waarin gezocht wordt naar vrije dagen/tijden is weer 90 dagen. Zowel bij de inschrijving als het registreren van een nieuwe klacht.</li> </ul>

Intramed functie	Omschrijving uitbreiding / verbetering
Rapport Uitgevoerde behandelingen per verzekeraar	In het rapport 'Uitgevoerde behandelingen per verzekeraar' werkte de filtering op een codelijst niet goed. Dit is opgelost: klik je het rapport op het pijltje bij het veld 'Codelijst', dan zijn nu alle actieve codelijsten zichtbaar (wanneer het vinkje bij 'Actief' aan staat). Staat het vinkje bij 'Actief' uit, dan zijn ook alle niet-actieve codelijsten zichtbaar.
Testmail versturen bij SMTP configuratie	<p>Als je de SMTP gegevens aanpast via menu [Systeem], [Organisatie], [E-mailinstellingen] kun je een test-email versturen. Deze functie is nog verbeterd, zodat je de instellingen niet meer eerst hoeft op te slaan:</p> <p>Klik je op de knop 'Verstuur test e-mail', dan krijg je eerst de vraag of je de gewijzigde e-mailinstelling wilt bewaren. Klik je dan op 'Ja', dan voer je een e-mailadres van een ontvanger in en druk je op 'OK'.</p>
Verslagleggingsrichtlijnen	<p>Bijvoorbeeld bij de LDK/LDF vragenlijsten van Chronisch ZorgNet komen in verband met de overgang naar een nieuwe LDF/LDK versie bijna jaarlijks nieuwe versies van meetinstrumenten. Je moet dan nu ook jaarlijks de vragenlijsten of testverslagen handmatig vervangen in de formuliersets.</p> <p>Dat is verbeterd: bij het oude formulier wordt aangegeven, dat het een update is van eenzelfde oude vragenlijst of testverslag. De oude vragenlijst of testverslag wordt bij importeren van een nieuwe versie/ revisie gelijk op 'Niet actief' gezet.</p> <p>Bovendien wordt een oude vragenlijst of testverslag dan automatisch vervangen door de nieuwe in formuliersets.</p> <p>In de verslagleggingsrichtlijn, tabblad '3. Formulieren' kun je in de kolom 'Vervangen door formulier' bij een vragenlijst of testverslag voortaan zien, door welke andere actieve vragenlijst of actief testverslag deze is vervangen:</p> <div></div> <div> Dit wordt ingesteld door de richtlijnontwikkelaar.</div>



Intramed functie	Omschrijving uitbreiding / verbetering
Vervolgbehandelserie MSZ	<p>Als een vervolgbehandeling wordt toegevoegd na de einddatum van een behandelserie, krijg je de melding 'Een nieuwe behandelserie wordt toegevoegd. De vorige behandelserie wordt afgesloten.'</p> <p>Maar een MSZ-behandelserie (prestatiecodelijst = Medisch specialistische zorg) wordt niet automatisch afgesloten. Daarom zie je in zo'n geval de zin 'De vorige behandelserie wordt afgesloten.' niet meer in de melding.</p>
Vervolgbehandelserie ZPM	<p>Als er een vervolg behandelserie is aangemaakt voor een Zorgprestatiemodel codelijst, werd de waarde uit het veld 'Basis-ggz profiel:' (op tabblad 'c. Zorgvraagzwaarte' van de behandelserie) niet overgenomen van de voorgaande behandelserie. Dit is wel nodig sinds er in Intramed 9.34 zo nodig automatisch vervolgbehandelseries worden aangemaakt.</p> <p>Voortaan wordt bij alle manieren om een vervolgbehandelserie aan te maken, het veld 'Basis-ggz profiel:' gevuld met de waarde van de voorgaande behandelserie</p>
ZPM	<p>In Intramed kan de gebruiker per patiënt op tabblad '3. Bijzonderheden' door aanvinken van 'Maakt gebruik van privacyverklaring GGZ' aangeven, of de privacyverklaring ondertekend is door de patiënt.</p> <p>Als dat zo is, wordt vanwege wijziging van de NZa beleidsregels omtrent de privacyverklaring het GB-ggz profiel (waarde uit het veld 'c. Zorgvraagtype' op tabblad 3 van de behandelserie) niet meer getoond op een nota of in een declaratie bij een behandeling.</p>

 *De gegevens worden automatisch geconverteerd naar de nieuwe versie.*

## **Uitbreidingen en verbeteringen Intramed Insight**

Ook Intramed Insight is weer verder ontwikkeld!

Lees er alles over in de releasenotes die te vinden zijn in Intramed Expert:

<https://www.intramedexpert.nl/nieuw/>

Linksboven zie je de rubriek 'Nieuwe releases'; klik op 'Intramed insight'.