

# Intramed versie 9.35

---

## NIEUWE MOGELIJKHEDEN



## Inhoudsopgave

<b>Hoofdstuk 1 Online voldoen van nota's door patiënten.....</b>	<b>3</b>
<b>Hoofdstuk 2 Overgang naar de GDS801 declaratiestandaard .....</b>	<b>6</b>
<b>Hoofdstuk 3 Exporteren Jeugdhulpproducten.....</b>	<b>9</b>

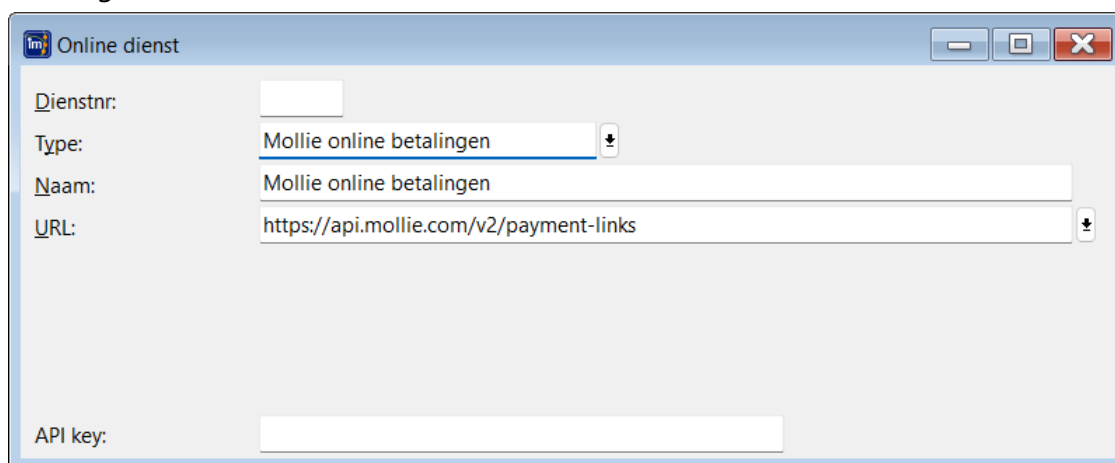
## Hoofdstuk 1 Online voldoen van nota's door patiënten

We bieden je de optie aan om digitaal een betaallink en/of QR-code op te nemen in de nota's, zodat een patiënt gemakkelijk direct online kan betalen via bijvoorbeeld IDEAL.

Dat kan via een betaallink in de begeleidende e-mail bij een nota / aanmaning en via een QR-code in de nota / aanmaning zelf. Hiervoor heb je wel een speciale online dienst nodig.

### Online dienst toevoegen

1. Maak bij Mollie een Mollie account aan. Daarbij ontvang je een 'Mollie API Key'.
2. Maak via menu [Systeem], [Organisatie], [Online diensten] een online dienst 'Mollie online betalingen' aan.



Kies als 'Type:' Mollie online betalingen' en typ je gekregen API key in.



*Dit kan alleen als je Intramed Compleet hebt. Als je geen licentie heb voor Intramed Compleet, dan krijg je een foutmelding als je de online dienst wilt opslaan.*

### Aanpassen e-mailontwerp voor bij een nota / aanmaning

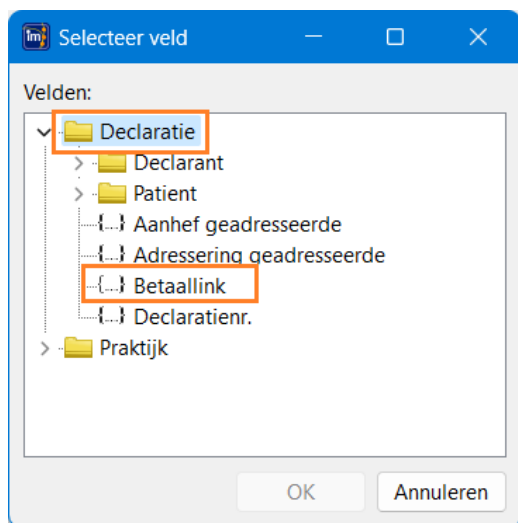
Voeg in je e-mailontwerp voor een nota en aanmaning het nieuwe veld 'Betaallink' in.



*Dit kan alleen als je Intramed Compleet hebt. Als je geen licentie heb voor Intramed Compleet, dan krijg je een foutmelding.*

1. Klik op [Systeem], [Ontwerpen], [Documenten], tabblad '2. E-mail';
2. Dubbelklik op een nota- of aanmaningontwerp;
3. Bepaal, waar je de betaallink wilt invoegen.
4. Klik op 'Veld toevoegen';


5. Je vindt het veld in de map 'Declaratie':



6. Klik op het veld en op 'OK';  
7. Je kunt er nog een boodschap bij zetten, bijvoorbeeld:

Bijgevoegd sturen wij u een nota.  
Via de volgende link kunt u gemakkelijk online betalen:  
{Declaratie.Betaallink}

8. Bewaar de wijzigingen.

- 💡 *Dubbelklikken op een e-mail ontwerp is snel, maar ook definitief. Wil je nog controleren of je het juiste ontwerp aanpast, doe dan:*
- > klik op een nota- of aanmaningontwerp;
  - > is dit wat je wilt aanpassen?
  - > klik dan op  in de Intramed menubalk.

Hoe werkt het verder via de e-mail?

Als de e-mail naar de patiënt wordt aangemaakt, zal er een Mollie betaallink gegenereerd worden met het openstaande bedrag van de nota. Via deze betaallink kan de patiënt zijn nota online betalen.

Bijgevoegd sturen wij u een nota.  
Bij deze verzoeken wij om de volgende factuur te betalen via onderstaande betaallink.  
<https://paymentlink.mollie.com/payment/sHwCi5NuXPPh7>

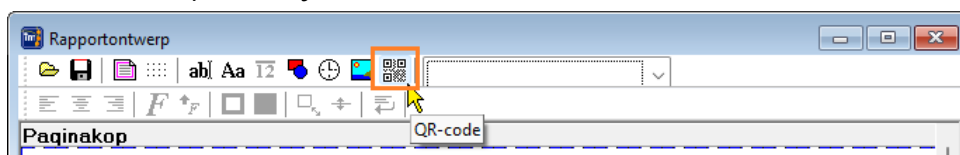
Als het openstaande bedrag kleiner is of gelijk aan nul, dan zal er geen betaallink worden gegenereerd, maar zie je de tekst 'Reeds betaald'.

Bijgevoegd sturen wij u een nota.  
Bij deze verzoeken wij om de volgende factuur te betalen via onderstaande betaallink.  
Reeds betaald

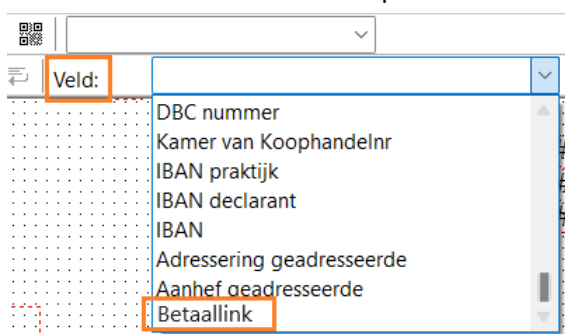
## Aanpassen ontwerp voor nota / aanmaning

In een nota of aanmaning met het soort nota 'declaratieregel', 'per verrichtingscode' en 'gelijke behandeling' kun je een QR-code opnemen, waarmee de patiënt ook de nota kan betalen.

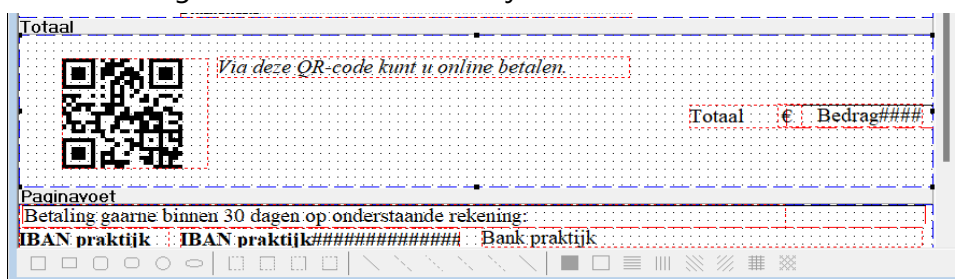
1. Klik op [Systeem], [Ontwerpen], [Rapporten];
2. Dubbelklik op een nota- of aanmaningontwerp;
3. Klik op 'Ontwerp...';
4. Klik bovenin op 'QR object':



5. Klik in bijvoorbeeld het 'Totaal' gedeelte met de linker muisknop; het QR-object wordt ingevoegd;
6. Daar moet nog een veld aan worden gekoppeld; de lijst achter 'Veld:' wordt uitgeklaapt.
7. Scroll naar beneden en klik op het veld 'Betaallink':



8. Je kunt er nog een verklarende tekst bij zetten:



9. Bewaar de wijzigingen.




*Je kunt de QR-code met de betaallink in alle secties (paginakop, totaal, end.) BEHALVE 'Detail' opnemen.*

## Hoe werkt het verder via de QR-code?

Als de nota wordt gemaakt in Intramed, wordt er een Mollie betaallink aan de QR-code toegevoegd. Via de QR-code kan een patiënt snel de link op een mobiel openen en gelijk betalen.

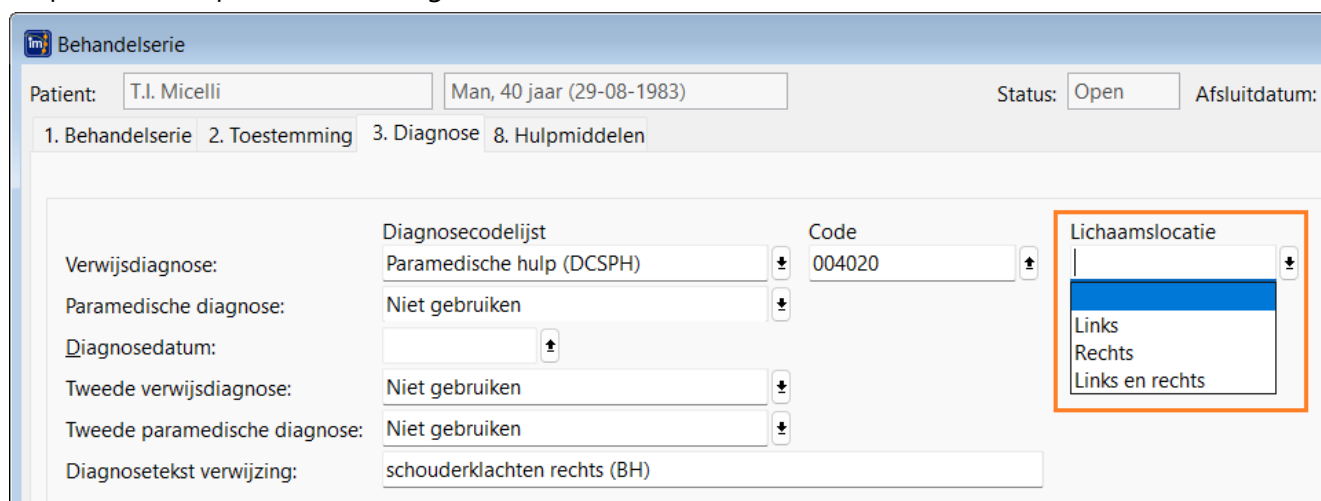
## Hoofdstuk 2 Overgang naar de GDS801 declaratiestandaard

Ook al is het van de oorspronkelijk ingangsdatum van 01-04-2024 uitgesteld naar 01-07-2024 dat paramedici gaan declareren volgens de GDS801 declaratiestandaard, wordt er toch verder aan gewerkt in Intramed. Sterker nog: we hebben dit al succesvol kunnen testen.

 *Omdat pas vanaf 1-7-2024 de nieuwe GDS801 standaard wordt gebruikt voor paramedie; wordt tot die datum nog met de PM standaard gedeclareerd. Ook de datum waarop bepaalde aanspraakcodes beschikbaar zijn, is opgeschoven naar deze nieuwe datum*

### Lichaamslocatie in de behandelserie kunnen vastleggen

Omdat deze meegestuurd moet worden in de declaratie, kun je de lichaamslocatie voortaan vastleggen in een behandelserie. Daarom is in behandelseries met de verwijfsdiagnose 'Paramedische hulp (DCSPH)' op tabblad '3. Diagnose' een extra veld in te vullen:




*Speciaal voor verslagleggingsrichtlijn ontwikkelaars: het veld 'Lichaamslocatie' uit bestand 'Behandelseries' kan voortaan gekozen worden in formuliervelddefinities met bron 'Database'.*

### Alleen actuele prestatiecodelijsten en diagnosecodelijsten kunnen kiezen bij toevoegen nieuwe codelijst/behandelserie.

Bij toevoegen een nieuwe codelijst/behandelserie kun je alleen nog actuele prestatiecodelijsten en diagnosecodelijsten kiezen:

### Codelijsten tabblad '1. Algemeen

In codelijsten is de keuze bij 'Soort prestatiecodelijst' en de eventuele 'Alternatieve soort prestatiecodelijst' aangepast.

De volgende prestatiecodelijsten kunnen niet meer gekozen worden in een nieuwe codelijst:

- Prestatiecodes psychotherapie;

- CTG tarievenlijst psychiatrie;
- Eerstelijnspsychologische zorg;
- CTG tarievenlijst instellingen;
- Gespecialiseerde GGZ;
- Generalistische Basis GGZ.

Bij de bij 'Gebruikte declaratiestandaard' kunnen 'Psychotherapie/Psychiatrie' en 'Eerstelijns psychologen' niet meer worden gekozen.

### **Codelijsten tabblad '2. Instellingen' en Behandelseries tabblad '3. Diagnose'**

Bij codelijsten en behandelseries zijn de codelijsten verwijfsdiagnose en codelijsten paramedische diagnose aangepast.

De volgende diagnosecodelijsten kunnen niet meer gekozen worden in een nieuwe codelijst of bij de verwijfsdiagnoses / primaire diagnose in een behandelserie / behandelserie:

- Paramedische lijst oefentherapie Cesar;
- Paramedische lijst oefentherapie Mensendieck;
- Lokaal/bilateraal geldende lijst;
- DSM-IV-TR ICD-9-CM;
- DSM-IV-TR DBC-Onderhoud.



*Bestaande codelijsten worden niet aangepast tijdens de conversie.*

### **Ook voor declaratiemomenten**

Vanaf 01-07-2024 kun je ook declaratiemomenten standaard via de GDS801 v2 declareren, Hierbij wordt de prestatiecode uit het zorgproduct als prestatiecode gebruikt in de declaratie.

### **Zorgtrajectnummer in declaraties en nota's**

Intramed geeft behandelingen die bij 1 traject horen, een zorgtrajectnummer, Bij het declareren van behandelingen die op een vervolgbehandelserie staan, wordt in de declaratie het zorgtrajectnummer van de hoofdbehandelserie (eerste van de keten) ingevuld.

Als een nota wordt geprint, wordt daarop ook hetzelfde zorgtrajectnummer afgedrukt.

### **Kleinere aanpassingen:**

- het veld 'IndicatieOngeval' wordt alleen gevuld als daarvoor een andere waarde dan 'Onbekend' is gekozen in de behandelserie. Voor ZPM wordt dit veld nooit gevuld;
  - alleen bij ZPM (071) of ZonderCode (999) wordt het veld 'Begintijd' gevuld;
  - bij Fysiotherapie en Oefentherapie wordt de aanspraakcode uit de behandelserie ingevuld;
  - een regiebehandelaar mag alleen worden toegevoegd in de declaratie wanneer dat verplicht is, anders kunnen declaraties worden afgewezen.
- Nu kan in Intramed bij ZPM een tweede behandelaar worden opgenomen. Als dit veld gevuld is,

zal het als regiebehandelaar worden ingevuld.


Bij ZPM wordt zoals het al was bij ontbreken van een 2e behandelaar in de behandelserie, de eerste behandelaar als regiebehandelaar worden ingevuld.

Bij Huidtherapie, GLI of Podotherapie wordt nooit een regiebehandelaar ingevuld;

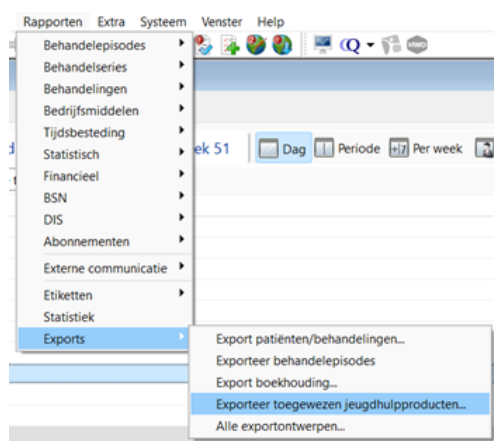


## Hoofdstuk 3 Exporteren Jeugdhulpproducten

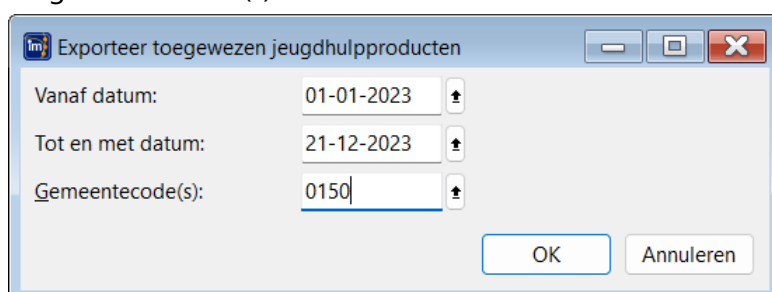
Jeugdhulp therapeuten zijn verplicht om jaarlijks een overzicht te sturen volgens een bepaald format aan de gemeente waarin het onderhanden werk staat. In Intramed is nu een rapport beschikbaar, waarin de status van het behandeltraject per toewijzingsnummer is te zien, zodat je dit makkelijk kan gebruiken om jouw overzicht van het onderhanden werk te versturen naar de gemeenten.


 *In jouw administratie moet je wel een actieve codelijst voor de 'Geestelijke jeugd gezondheidszorg' hebben staan.*

In menu [Rapporten], [Exports] is (als je de declaratiestandaard 'Geestelijke jeugd gezondheidszorg' gebruikt) een nieuwe menu-optie 'Exporteer toegewezen jeugdhulpproducten...' toegevoegd:



1. Klik hierop en je kunt nog filteren op begin-/einddatum van de rapportage periode én gemeentecode(s):



 *Je kunt filteren op één of meerdere gemeentecodes door het scheidingsteken '|' te gebruiken (bijvoorbeeld: 1|45|46) of '..' als tot en met (bijvoorbeeld: 1..10).*


2. De Jeugdhulp producten met het hoogste Jeugdhulp productnummer waarbij producttype gelijk is aan 'Toegewezen product' worden geselecteerd.
3. Intramed maakt een 'Jeugdhulpproducten.csv'; je wordt gevraagd dit op te slaan.

Open het .csv bestqand en je ziet de kolommen Productcode, Toewijzingsnummer, Gemeente, Gemeentelijk beschikkingnummer, Toewijzing ingangsdatum, Toewijzing einddatum, Productcategorie, Volume, Eenheid, Frequentie, Behandelserie, ZVL-soort, ZVL-nummer en Medewerkernaam.

De laatste 3 kolommen zijn gegevens van de behandelaar van de behandelserie.

A	B	C	D	E	F	G	H	I	J	K	L	M	N
Productcode	Toewijzingsnummer	Gemeente	Gemeentelijk beschikkingnummer	Toewijzing ingangsdatum	Toewijzing einddatum	Productcategorie	Volume	Eenheid	Frequentie	Behandelserie	ZVL-soort	ZVL-nummer	Medewerkernaam
51000	31300002	0313	21777000	10-5-2023		51-Generalistische Basis GGZ	1	Stuks (output)	Totaal binnen 5	870	94	730973	J.N. Wijers
51000	31300003	0313	20013000	18-4-2023		51-Generalistische Basis GGZ	1	Stuks (output)	Totaal binnen 5	888	94	730973	J.N. Wijers
51000	31300003	0313	19261000	17-2-2023		51-Generalistische Basis GGZ	1	Stuks (output)	Totaal binnen 5	889	94	978949	J.N. Wijers

Bij de jeugdhulp producten export worden ook de behandelserie declaratiemomenten geselecteerd. De export bestaat dan uit 0 of 1 jeugdhulp product en/of 0, 1 of meerdere behandelserie declaratiemomenten. Uit behandelserie declaratiemomenten wordt iedere voorkomende prestatiecode slechts éénmaal geëxporteerd.

 Omdat de export over grote hoeveelheden data lang kan duren, zie je een voortgangsmelding.